

Cuadro. No 1 LEGALIZADOS POR TIPO SEGÚN MES: AÑO 2020

Tipo	Total	Ene.	Feb.	Mar.	Abr.	May.	Jun.	Jul.	Ago.	Sep.	Oct.	Nov.	Dic.
Total	4,936	2,132	1,335	1,469	-	-	-	-	-	-	-	-	-
Permiso de Residente Permanente	1,779	874	438	467	-	-	-	-	-	-	-	-	-
Permiso Provisional	1,428	551	353	524	-	-	-	-	-	-	-	-	-
Permiso de Residente Temporal	868	382	268	218	-	-	-	-	-	-	-	-	-
Prórrogas	635	245	178	212	-	-	-	-	-	-	-	-	-
Procesos Extraordinarios	223	79	98	46	-	-	-	-	-	-	-	-	-
Otros	3	1	-	2	-	-	-	-	-	-	-	-	-

Cifras preliminares actualizadas al 31 de marzo sujetas a revisión y actualización.

(1) Decretos 167 y 168

Nota: Las Legalizaciones corresponden a los Permisos Ordinarios y Extraordinarios aprobados incluyendo los Decretos 167 y 168.

Gráfico. No 1 LEGALIZADOS POR TIPO: AÑO 2020

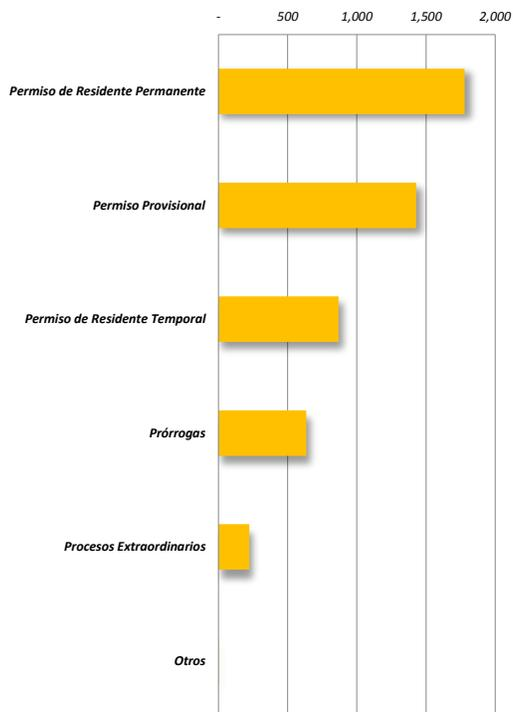


Gráfico. No 2 LEGALIZADOS POR MES: AÑO 2020

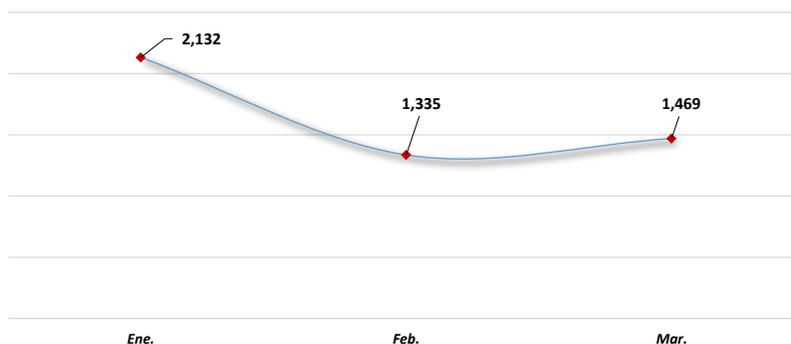
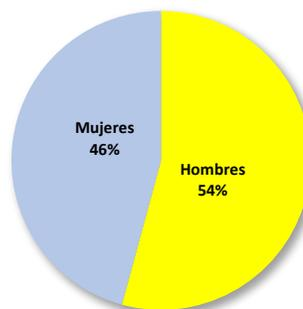


Gráfico. No 3 RELACIÓN PORCENTUAL DE LEGALIZADOS POR SEXO: AÑO 2020



Cuadro. No 2 LEGALIZADOS POR SEXO SEGÚN MES: AÑO 2020

Sexo	Total
Total	4,936
Hombres	2,676
Mujeres	2,260

Cifras preliminares actualizadas al 29 de febrero.



Cuadro. No 3 LEGALIZACIONES POR PAÍS: AÑO 2020

País	Total
TOTAL	4,936
Venezuela	1,066
Colombia	845
Estados Unidos	316
China	221
Nicaragua	212
España	178
México	164
Rep. Dominicana	149
Brasil	140
Italia	123
Costa Rica	108
Sudáfrica	103
El Salvador	100
Perú	97
Francia	94
Argentina	85
India	83
Canadá	74
Cuba	74
Alemania	69
Honduras	62
Ecuador	61
Guatemala	60
Chile	46
Portugal	39
Corea del Sur	37
Gran Bretaña	32
Suiza	30
Australia	21
Bolivia	19
Japón	17
Israel	16
Países Bajos (Holanda)	12
Polonia	12
Dinamarca	11
Otros	160

Gráfico. No 4 LEGALIZACIONES POR PAÍS: AÑO 2020

